

## Werken met Hemelhoog Online

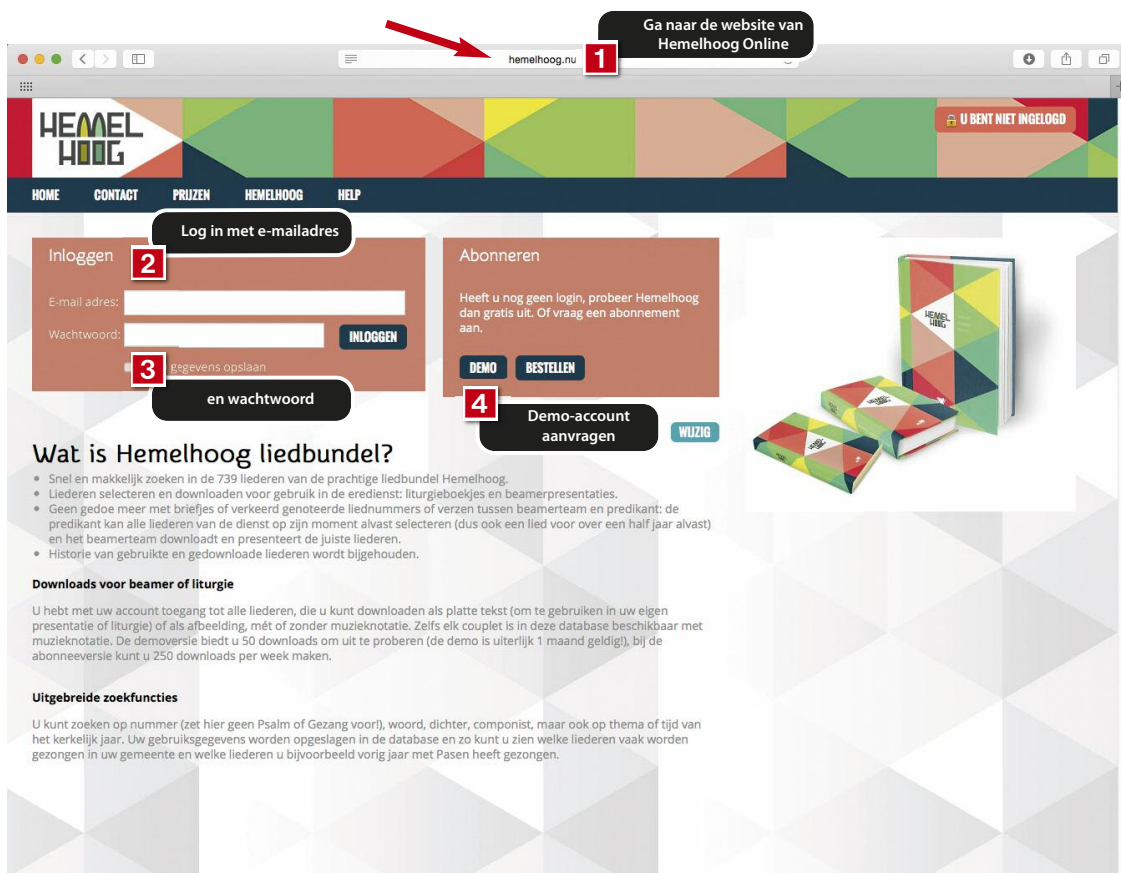
### 1. Inloggen op Hemelhoog Online

Hemelhoog Online is de database waarin alle liederen uit de protestants evangelische liedbundel *Hemelhoog* zijn opgeslagen.

De liederen zijn beschikbaar in verschillende uitvoeringen: als tekst en ook met noten, geschikt voor presentatie in een liturgieboekje of op de beamer.

In deze korte handleiding lichten we de belangrijkste stappen toe.

1. Ga naar de website van Hemelhoog Online. ([www.hemelhoog.nu](http://www.hemelhoog.nu))
2. Log in met het e-mailadres waarop het account is aangemaakt.
3. Voer het wachtwoord in. (Het wachtwoord hebt u per e-mail ontvangen nadat het account is aangemaakt.)
4. Komt u hier voor het eerst en is er nog geen gebruikersaccount aangemaakt, vraag dan eerst een demoaccount aan. U kunt dan het complete programma bekijken en enkele liederen downloaden om te onderzoeken hoe het werkt. Wilt u het demo-account omzetten in een volledig account kies dan *Bestellen*.



## 2. Liedereren zoeken

Zodra u bent ingelogd kunt u gaan zoeken naar liederen.

1. In het zoekveld bovenaan kunt u een woord of een titel van een lied invoeren, of een liednummer.
2. Standaard zoekt het programma op Liednummer.
3. Wilt u op iets anders zoeken, klik dan op het pijltje naast Liednummer voor een menu.

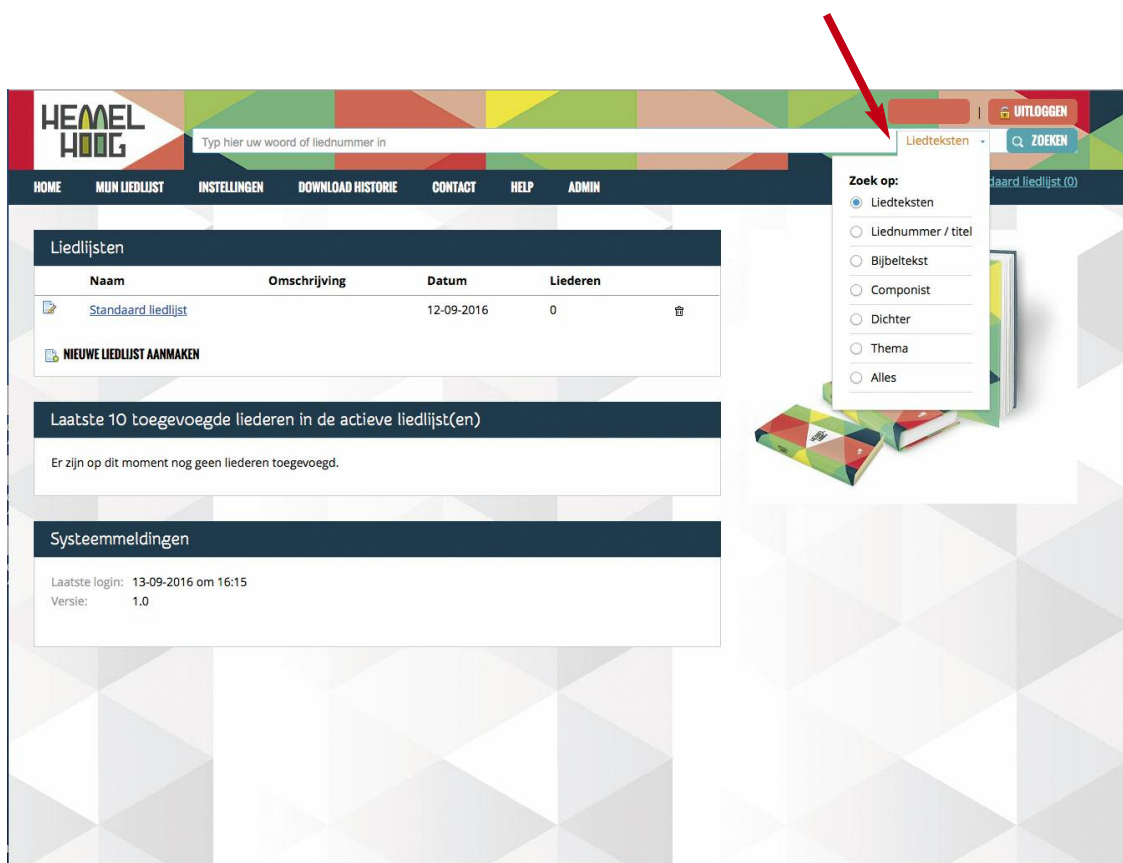
The screenshot shows the Hemelhoog Online web application. At the top, there is a navigation bar with the logo and menu items: HOME, MIJN LIEDLIJST, INSTELLINGEN, DOWNLOAD HISTORIE, CONTACT, HELP, and ADMIN. A search bar is located at the top right, with a placeholder text 'Typ hier uw liednummer in'. Below the search bar, there is a dropdown menu labeled 'Liednummer' and a search button labeled 'ZOEKEN'. The main content area displays 'Mijn liedlijst' with a dropdown menu showing 'Standaard liedlijst (4)'. Below this, there is a table with columns: Datum, Tijd, Liednummer, and Titel. The table contains four rows of data. At the bottom of the table, there is a button labeled 'BEKUK' for each row. Below the table, there is a dark blue bar with the text 'GA NAAR STAP 1/2 om deze liedlijst te downloaden'.

	Datum	Tijd	Liednummer	Titel	
會	15-09-2016	20:00	561:Refrein	Ik ben zo dankbaar, Heer,	BEKUK
會	15-09-2016	20:00	561:2	Uit liefde droeg Jezus	BEKUK
會	15-09-2016	20:00	561:1	Jezus, Hij kwam om ons leven te geven,	BEKUK
會	15-09-2016	20:00	100:1	Het is stil op de weg	BEKUK

## 2.1 Zoeken via verschillende zoekingen

Klikt u op het pijltje achter Liednummer, dan opent zich een menu. U kunt zoeken op:

1. Liednummer/titel: weet u al precies welk lied u zoekt, tik dan hier het nummer of de beginregel van het lied in.
2. Liedteksten: zoek op alle woorden of zinnen die in een lied kunnen voorkomen, ongeacht waar ze staan. Het resultaat is een lijst liederen. Hoe completer u een tekst opgeeft, hoe sneller u de juiste vindt. Heeft u een zoekterm die ook als deel van een ander woord gezien kan worden (u zoekt '**Eva**', maar die lettercombinatie zit ook in 'wel**ge**vallen'), tik dan een spatie voor- en/of na het zoekwoord: '**Eva**'.
3. Bijbeltekst: zoekt u een lied bij een bepaalde bijbeltekst, tik dan hier die vindplaats in.
4. Componist of dichter laat u zoeken op de maker van een lied.
5. Zoeken op thema brengt u bij de rubrieken en thema's waar de liederen in zijn ingedeeld.
6. Alles: laat u zoeken in alle liederen zonder selectie vooraf.



## 2.2 Lied zoeken op tekst

U kunt liederen zoeken op elk woord in de tekst van het lied.

1. Zodra u uw tekst bevestigt, krijgt u de resultaten gepresenteerd: de regel waar het woord in voorkomt. Het betreffende woord heeft een andere kleur. In het voorbeeld zochten we op 'water'.
2. U kunt zelf kiezen hoeveel resultaten u tegelijk op het scherm wilt zien.
3. U bladert door de schermen heen met de pijlen Vorige en Volgende.

The screenshot shows the Hemelhoog Online interface. At the top, there's a navigation bar with links: HOME, MIJN LIEDLIJST, INSTELLINGEN, DOWNLOAD HISTORIE, CONTACT, HELP, ADMIN. A search bar is present with the text 'Typ hier uw woord of liednummer in'. To the right of the search bar is a dropdown menu for 'Liedteksten' and a 'ZOEKEN' button. Below the navigation bar, the page title is 'Zoekresultaten > Gezocht op: water'. A red box with the number '1' highlights the search term 'water'. Below the title, there's a section for '10 resultaten weergeven' (highlighted with a red box and number '2') and navigation buttons 'Vorige' and 'Volgende' (highlighted with a red box and number '3'). The search results are displayed in a table with columns 'Liednummer' and 'Titel'. The word 'water' is highlighted in orange in the titles. To the right of each title is a 'BEKIJK' button. At the bottom of the table, it says '1 tot 10 van 60 resultaten'. Below the table, there's a section for 'Liederen toevoegen aan de lijst:' with a dropdown menu showing 'Standaard liedlijst (4)'.

Liednummer	Titel	BEKIJK
1:3	die langs het <b>water</b> groeit. (regel 5)	BEKIJK
2:1	geplant aan <b>water</b> stromen. (regel 10)	BEKIJK
9:1	Hij voert mij aan rustige <b>wat</b> eren; (regel 5)	BEKIJK
16:1	Als een hert dat verlangt naar <b>water</b> ,	BEKIJK
17:Refrein	Laat de <b>wat</b> ervloed maar kolken en koken,	BEKIJK
48:2	Hij trok uit het <b>water</b> de aarde omhoog. (regel 3)	BEKIJK
55:3	het <b>water</b> ging verdwijnen. (regel 6)	BEKIJK
73:Refrein	want het levend <b>water</b> van Gods Geest (regel 3)	BEKIJK
74:1	Hij mat de <b>wat</b> eren met zijn hand,	BEKIJK
97:1	U vroeg om <b>water</b> , U stierf van de dorst, (regel 3)	BEKIJK

## 2.3 Zoekresultaat bekijken (tekst)

Het programma presenteert u alle liedregels die voldoen aan uw zoekvraag.

1. Wilt u de tekst van het hele couplet bekijken, klik dan op de betreffende regel. De regel vouwt open en u ziet de context van de regel. U kunt zo meer coupletten 'open' klikken.
2. Wilt u de muziek bij het lied beoordelen, klik dan op de knop 'Bekijk'.

The screenshot shows the Hemelhoog Online interface. At the top, there's a navigation bar with links: HOME, MIJN LIEDLIJST, INSTELLINGEN, DOWNLOAD HISTORIE, CONTACT, HELP, ADMIN. A search bar contains the text 'Typ hier uw woord of liednummer in'. To the right of the search bar are buttons for 'Liedteksten' and 'ZOEKEN'. Below the navigation bar, a banner indicates 'Actieve liedlijst: Standaard liedlijst (0)'. The main content area is titled 'Zoekresultaten > Gezocht op: water'. It shows '100 resultaten weergeven' and a search filter 'Zoeken binnen resultaten:'. A table lists search results with columns for 'Liednummer' and 'Titel'. The first result is '1:3 die langs het water groeit. (regel 5)' with a 'BEKIJK' button. The second result is '2:1 Welzalig de man, die niet wandelt in de raad der goddelozen. Die niet staat op de weg der zondaars, noch zit in de kring der spotters, maar aan des Heren wet zijn welgevallen heeft. En diens wet overpeinst bij dag en bij nacht. Want hij is als een boom geplant aan waterstromen. Die zijn vrucht geeft op tijd, welks loof niet verwelkt, alles gelukt.' with a 'BEKIJK' button and a red '2' icon. The third result is '9:1 Hij voert mij aan rustige wateren; (regel 5)' with a 'BEKIJK' button. The fourth result is '16:1 Als een hert dat verlangt naar water,' with a 'BEKIJK' button. The fifth result is '17:Refrein Laat de watervloed maar kolken en koken,' with a 'BEKIJK' button. The sixth result is '48:2 Hij trok uit het water de aarde omhoog; (regel 3)' with a 'BEKIJK' button. The seventh result is '55:3 het water ging verdwijnen. (regel 6)' with a 'BEKIJK' button. The eighth result is '73:Refrein want het levend water van Gods Geest (regel 3)' with a 'BEKIJK' button. The ninth result is '74:1 Hij mat de wateren met zijn hand,' with a 'BEKIJK' button. The tenth result is '97:1 U vroeg om water, U stierf van de dorst; (regel 3)' with a 'BEKIJK' button.

Liednummer	Titel	BEKIJK
1:3	die langs het water groeit. (regel 5)	BEKIJK
2:1	Welzalig de man, die niet wandelt in de raad der goddelozen. Die niet staat op de weg der zondaars, noch zit in de kring der spotters, maar aan des Heren wet zijn welgevallen heeft. En diens wet overpeinst bij dag en bij nacht. Want hij is als een boom geplant aan waterstromen. Die zijn vrucht geeft op tijd, welks loof niet verwelkt, alles gelukt.	BEKIJK 2
9:1	Hij voert mij aan rustige wateren; (regel 5)	BEKIJK
16:1	Als een hert dat verlangt naar water,	BEKIJK
17:Refrein	Laat de watervloed maar kolken en koken,	BEKIJK
48:2	Hij trok uit het water de aarde omhoog; (regel 3)	BEKIJK
55:3	het water ging verdwijnen. (regel 6)	BEKIJK
73:Refrein	want het levend water van Gods Geest (regel 3)	BEKIJK
74:1	Hij mat de wateren met zijn hand,	BEKIJK
97:1	U vroeg om water, U stierf van de dorst; (regel 3)	BEKIJK

## 2.4 Zoekresultaat bekijken (muziek)

Via de knop 'Bekijk' krijgt u het gekozen couplet, met melodie te zien.

1. U kunt de verschillende coupletten afzonderlijk bekijken. Klik daarvoor op de vakjes rechts in het scherm.
2. U kunt een couplet selecteren door op het vinkje te klikken (dat wordt dan groen),
3. of door te kiezen voor de knop 'Toevoegen'. (zie ook onder 3. in deze handleiding)
4. U kunt de melodie van het lied in een eenvoudige weergave beluisteren (midi). Klik daarvoor op het afspeelsymbooltje onder Geluid.
5. U sluit dit lied af met de knop rechtsboven: 'Lied sluiten'.

**3** **TOEVOEGEN** 2:1 Welzalig de man, die niet wandelt

Wel-za-lig de man, die niet wandelt  
in de raad der god-de - lo-zen.  
Die niet staat op de weg der zon-daars,  
noch zit in de kring der spot-ters,  
maar aan des He - ren wet  
zijn wel-ge-val-len heeft.  
En diens wet o-ver-peinst  
bij dag en bij nacht...

**5** **Coupletten van lied 2**

**1** **2**

**4** **Geluid**  
audio-2

**Gegevens**

**Naar**  
Naar Psalm 1:1-3

**Tekst/muziek**  
Onbekend

**Liedinformatie**  
Psalm, 1:1-3

**Copyright**  
© Opwekkingslectuur/Continental Sound Music/Small Stone Media

### Opmerking:

De naamgeving van de midi-bestanden verschilt soms van de termen in de gedrukte bundels: pre-chorus = voorrefrein, bridge = brug, chorus = refrein

## 2.5 Zoeken verfijnen in twee stappen

U kunt ook zoeken op twee verschillende criteria.

1. Kies dan eerst de grootste zoekingang. In dit voorbeeld zoeken we op het thema Advent.
2. Vervolgens kunt u zoeken binnen de resultaten. In dit voorbeeld zoeken we naar liederen waar het woord 'licht' in voorkomt.
3. Het resultaat is hier: 1 couplet, ingedeeld in de rubriek Adventsliederen.

The screenshot shows the Hemelhoog Online interface. At the top, there is a navigation bar with links: HOME, MIJN LIEDLIJST, INSTELLINGEN, DOWNLOAD HISTORIE, CONTACT, HELP, ADMIN. A search bar is present with the text 'Typ hier uw thema in' and a 'ZOEKEN' button. Below the navigation bar, the search results are displayed for the query 'advent'. The results show 100 results (100 results shown). The search criteria are: Thema: advent, Zoeken binnen resultaten: licht. The results table shows one result: Liednummer: 143:Refrein, Titel: Het wordt anders, het wordt lichter. The result is categorized under Thema: Advent. A button 'BEKIJK' is visible next to the result. A red box with the number 1 points to the 'Thema' field, and a red box with the number 2 points to the 'Zoeken binnen resultaten' field. A red box with the number 3 points to the 'Liederen toevoegen aan de lijst' section at the bottom.



## 2.6 Zoekhulpen

Het programma ondersteunt u actief bij het zoeken door op basis van uw eerste letters al een suggestie te doen. Dat is handig bij bijvoorbeeld de bijbelplaatsen. Als u niet precies weet welke aanduiding of afkorting u precies moet intypen voor het vinden van een passage begint u met de eerste letters.

Zo presenteert 'Mat' u snel de eerste 10 mogelijke bijbelplaatsen in het bijbelboek Matteüs.

Zit daar niet de plaats bij die u zoekt, dan zijn er twee mogelijkheden:

1. Tik meer tekst in: vul het zoekvak met meer tekens. Gebruik de notatie zoals de suggesties aangeven.
2. Tik uitsluitend 'Matteüs' in (zonder hoofdstuk of versnummer) en druk op Enter. Dan verschijnen alle resultaten op het scherm.
3. Verfijn eventueel de zoekvraag door opnieuw te zoeken binnen de resultaten.
4. Gebruik de pijlen vorige en volgende als er meer pagina's met resultaten overblijven.

The screenshot displays the Hemelhoog Online search interface. At the top, there is a navigation bar with links: HOME, MIJN LIEDLIJST, INSTELLINGEN, DOWNLOAD HISTORIE, CONTACT, HELP, and ADMIN. A search bar is located in the top right, with a 'Zoeken' button. Below the navigation bar, the search results are displayed. The search term 'Matteüs' is entered in the search bar. The results are shown in a table with columns: Liednummer, Titel, and Bijbeltekst. The table lists 10 results, each with a checkbox, a song number, a title, and a Bible reference. A 'Bekijk' button is next to each result. At the bottom of the table, it says '1 tot 10 van 88 resultaten (gefilterd uit 580 resultaten)'. There are also buttons for 'Vorige' and 'Volgende'.

Liednummer	Titel	Bijbeltekst
132:Refrein	Goed nieuws, goed nieuws!	Matteüs, 1:20-23
132:1	Hij wil je heel graag helpen	Matteüs, 1:20-23
132:2	Hij is de allerbeste,	Matteüs, 1:20-23
132:3	En Hij is ook een Vader,	Matteüs, 1:20-23
132:4	Hij geeft je echte vrede.	Matteüs, 1:20-23
132:5	Hij is ook altijd bij je	Matteüs, 1:20-23
135:1	Hij liep waar ik loop,	Matteüs, 1:23
135:Refrein	God met ons, zo dicht bij ons.	Matteüs, 1:23
135:2	Haat en verachting.	Matteüs, 1:23
136:1	Heel gewoon, heel gewoon,	Matteüs, 1:18-25



### 3. Lied bekijken en selecteren

1. Als u een lied hebt gekozen en de coupletten hebt aangevinkt (groen) worden ze toegevoegd aan uw liedlijst.
2. Dat gebeurt zodra u kiest voor 'Lied sluiten'.

**TOEVOEGEN** 74:2 Hij is ons licht in de donk're nacht,

2 Hij is ons licht in de donk're nacht,  
leidt ons door zijn Woord  
en als wij strui-ke-len richt Hij ons op.  
Aan wie moe is, geeft Hij kracht.  
Nie-mand is aan Hem ge-lijk.  
Een mach-tig God is Hij; kwam op de aar-de voor jou en mij,  
ver-liefd op hemel-ke-nie-ke-nij.

**Coupletten van lied 74**

Refrein	Refrein	Bridge
<input checked="" type="checkbox"/>	<input checked="" type="checkbox"/>	<input type="checkbox"/>
<input checked="" type="checkbox"/>	<input checked="" type="checkbox"/>	<input type="checkbox"/>

**Geluid**

audio-74-1-couplet

audio-74-2-refrein

audio-74-3-brug

### 3.1 Lied snel selecteren

Als u al precies weet welk lied u wilt hebben, kunt u ook een snelle selectie maken.

1. In de lijst met zoekresultaten kunt u voor elke regel/couplet een vinkje zetten.
2. Het couplet wordt dan toegevoegd aan uw liedlijst.

HEMELHOOG

Typ hier uw woord of liednummer in

Liedteksten

UITLOGGEN

HOME MIJN LIEDLIJST INSTELLINGEN DOWNLOAD HISTORIE CONTACT HELP ADMIN

Actieve liedlijst: Standaard liedlijst (2)

Zoekresultaten · Gezocht op: water

10 resultaten weergeven

Vorige Volgende

Zoeken binnen resultaten:

	Liednummer	Titel	
<input type="checkbox"/>	1:3	die langs het water groeit. (regel 5)	BEKIJK
<input type="checkbox"/>	2:1	geplant aan waterstromen. (regel 10)	BEKIJK
<input type="checkbox"/>	9:1	Hij voert mij aan rustige wateren; (regel 5)	BEKIJK
<input type="checkbox"/>	16:1	Als een hert dat verlangt naar water,	BEKIJK
<input type="checkbox"/>	17:Refrein	Laat de watervloed maar kolken en koken,	BEKIJK
<input type="checkbox"/>	48:2	Hij trok uit het water de aarde omhoog. (regel 3)	BEKIJK
<input type="checkbox"/>	55:3	het water ging verdwijnen. (regel 6)	BEKIJK
<input type="checkbox"/>	73:Refrein	want het levend water van Gods Geest (regel 3)	BEKIJK
<input checked="" type="checkbox"/>	74:1	Hij mat de wateren met zijn hand,	BEKIJK
<input type="checkbox"/>	97:1	U vroeg om water, U stierf van de dorst, (regel 3)	BEKIJK

1 tot 10 van 60 resultaten

Vorige Volgende

Liederen toevoegen aan de lijst: Standaard liedlijst (0)

## 4. Liedereren downloaden

1. Hebt u uw keuze gemaakt dan klikt u op de aangelegde liedlijst rechtsboven.
2. Wilt u toch nog een lied/couplet verwijderen uit de lijst klik dan op het prullenbakje voor de betreffende regel.

The screenshot shows the 'Mijn liedlijst' (My song list) page on the Hemelhoog Online website. The page has a dark blue header with the 'HEMELHOOG' logo and navigation links: HOME, MIJN LIEDLIJST, INSTELLINGEN, DOWNLOAD HISTORIE, CONTACT, HELP, and ADMIN. A search bar is present with the text 'Typ hier uw woord of liednummer in' and a 'ZOEKEN' button. A red box with the number '1' points to the 'Mijn liedlijst' title. Below the header, there is a table with columns: Datum, Tijd, Liednummer, and Titel. A red box with the number '2' points to the first row of the table. To the right of each row is a 'BEKUK' button. At the bottom of the table, there is a dark blue bar with the text 'GA NAAR STAP 1/2 om deze liedlijst te downloaden'.

Datum	Tijd	Liednummer	Titel
15-09-2016	19:49	74:2	Hij is ons licht in de donkere nacht,
15-09-2016	19:49	74:Bridge	Hij weidt ons als een herder,
15-09-2016	19:46	74:Refrein	Kom, laten wij aanbidden,
15-09-2016	19:46	74:1	Hij mat de wateren met zijn hand,

## 4.1 Stap 1 liedlijst downloaden

De liederen die u wilt downloaden worden in een zip-bestand voor u klaargezet. Voor u de liederen gaat downloaden kunt u een keuze maken uit verschillende opties (zie ook de voorbeelden rechts op het scherm):

1. U kunt desgewent een eigen gekozen kop- en/of voettekst meegeven (beamer).
2. U kunt de lettergrootte daarvan instellen (klein, normaal, groot).
3. U kiest welke bestandsformaten u wilt downloaden. Kies uit beamerafbeelding, muzikafbeelding voor print, of alleen tekst. Of een combinatie (zie menu).
4. U kunt de achtergrondkleur kiezen (kleurcode) en kiezen of het diapositief moet worden gemaakt en welk bestandstype de afbeeldingen moeten zijn. (beamer).
5. U kiest of u ook de geluidsbestanden wilt downloaden, en of u ook de txtbestanden met de platte tekst wilt hebben.
6. U kunt in de koptekst ook de liednummers en de verantwoording (dichter/componist) opnemen.
7. Bevestig tot slot dat u instemt met de voorwaarden en klik onder aan het scherm op de knop naar stap 2.

The screenshot shows the 'Mijn liedlijst' (My song list) interface with a 'Download (stap 1/2)' section. The page has a dark blue header with the 'HEMELHOOG' logo and navigation links. The main content area is white with a dark blue sidebar on the left. The 'Download (stap 1/2)' section is titled 'Kies uw download-opties' (Choose your download options). It contains several form fields and dropdown menus, each with a red numbered arrow pointing to it:

- 1** points to the 'Koptekst' (Header text) input field.
- 2** points to the 'Lettergrootte' (Font size) dropdown menu.
- 3** points to the 'Formaat' (Format) dropdown menu.
- 4** points to the 'Achtergrondkleur' (Background color) dropdown menu.
- 5** points to the 'Geluidsbestanden downloaden' (Download audio files) dropdown menu.
- 6** points to the 'Ik ga akkoord met de gebruikersvoorwaarden' (I agree with the terms of service) checkbox.
- 7** points to the 'TERUG NAAR MIJN LIEDLIJST' (Back to my song list) button.

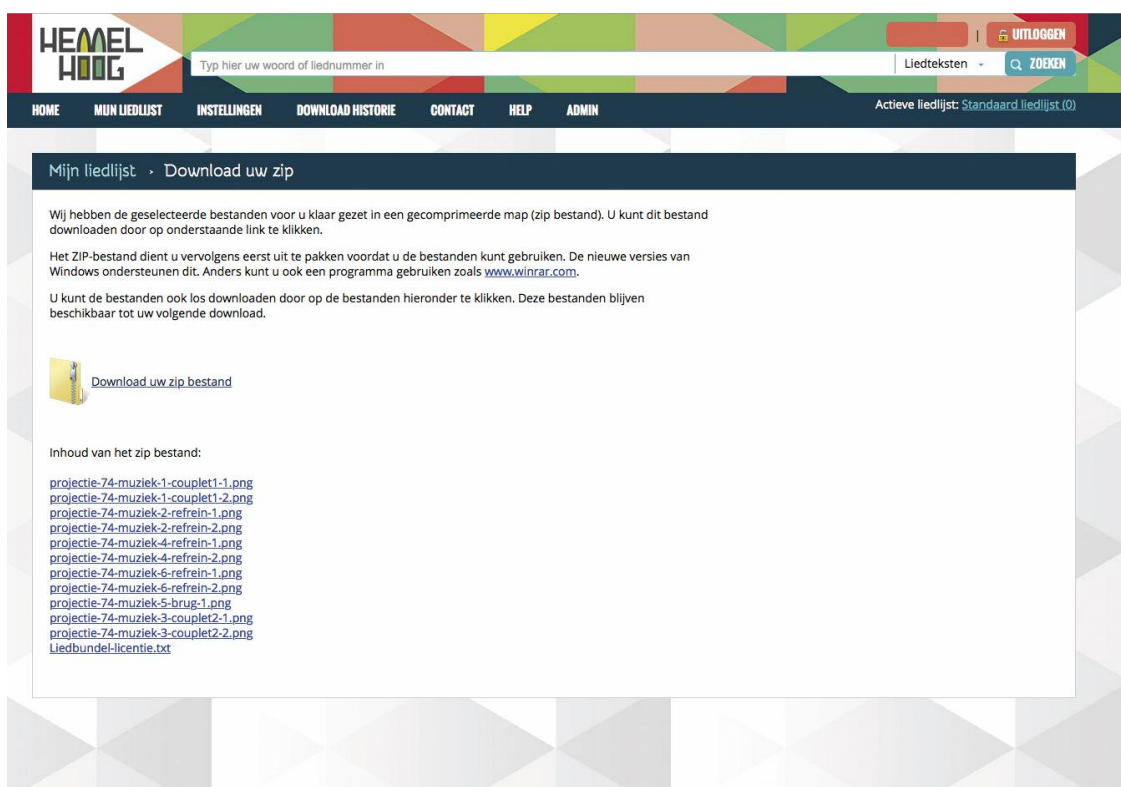
On the right side of the page, there is a 'Voorbeeld' (Example) section showing two musical staves with lyrics. The first staff is for the song '1 Roe-pend om ge-hoor te vin-den, om bij God ge-hoor te vin-den, roep en smeek ik on-verpoosd, maar mijn ziel blijft on-ge-troost.' The second staff is for the song 'Nu de druk mij o-ver-man-de, hef ik tot de Heer mijn han-den, maar 't ge-den-ken is mij pijn, nu ik zon-der God moet zijn.'

## 4.2 Stap 2 liedlijst downloaden

Bij stap 2 ziet u welke bestanden er in het zip-bestand zitten. U kunt ze ook afzonderlijk openen.

Kiest u voor Download zip-bestand dan vraagt uw computer waar het moet worden opgeslagen.

Na het downloaden is uw standaardliedlijst weer leeg.



### Opmerking:

De naamgeving van de downloadbestanden verschilt soms van de termen in de gedrukte bundels: pre-chorus = voorrefrein, bridge = brug, chorus = refrein

## 5. Download historie bekijken

Uw historie wordt bijgehouden. Kies in het menu bovenaan voor de Downloadhistorie en u kunt terugkijken welke liederen u op welke datum hebt geselecteerd.

The screenshot displays the Hemelhoog Online web application. At the top, there is a navigation bar with the following items: HOME, MIJN LIEDLIJST, INSTELLINGEN, **DOWNLOAD HISTORIE** (highlighted with a red arrow), CONTACT, HELP, and ADMIN. To the right of the navigation bar is a search bar with the placeholder text 'Typ hier uw woord of liednummer in' and a 'ZOEKEN' button. Below the navigation bar, the 'Download historie' section is visible. It features a dropdown menu set to '50' and the text 'resultaten weergeven'. A search bar with the placeholder 'Zoeken binnen resultaten:' is also present. The main content is a table with the following columns: Download datum, Naam, Omschrijving, Datum, and Liederen. The table contains one row of data: 15-09-2016, [Standaard liedlijst](#), (empty), 12-09-2016, and 4. Below the table, it says '1 tot 1 van 1 resultaten' and 'Vorige Volgende'.

Download datum	Naam	Omschrijving	Datum	Liederen
15-09-2016	<a href="#">Standaard liedlijst</a>		12-09-2016	4

## 6. Verschillende liedlijsten aanleggen

Elke keer als u liederen gaat kiezen komen die op een Standaard liedlijst. Die (actieve) lijst wordt overschreven als u een volgende selectie na downloaden gaat maken.

Klik op Home in het menu bovenaan en u ziet de lijst van lijstnamen.

1. U kunt ook bepaalde liedlijsten zelf aanmaken. Klik dan op Nieuwe liedlijst aanmaken.
2. U geeft de lijst een naam, een datum en een omschrijving. Handig voor uw eigen zoekgemak.

**Hemelhoog**

Typ hier uw woord of liednummer in

Liedteksten

UITLOGGEN

HOME MIJN LIEDLIJST INSTELLINGEN DOWNLOAD HISTORIE CONTACT HELP ADMIN

Actieve liedlijst: kerstdienst (3)

### Liedlijsten

Naam	Omschrijving	Datum	Liederen
<a href="#">Standaard liedlijst</a>		15-09-2016	4
<a href="#">9 oktober</a>		09-10-2016	15
<a href="#">kerstdienst</a>		24-12-2016	3

**NIEUWE LIEDLIJST AANMAKEN**

### Laatste 10 toegevoegde liederen in de actieve liedlijst(en)

Datum	Tijd	Lied	Titel	Liedlijst
15-09-2016	20:02	<a href="#">129:3</a>	Er is een Kindeke geboren in 't strooi;	<a href="#">kerstdienst</a>
15-09-2016	20:02	<a href="#">129:2</a>	't Kwam op de aarde en 't had er geen huis;	<a href="#">kerstdienst</a>
15-09-2016	20:02	<a href="#">129:1</a>	Er is een Kindeke geboren op aard;	<a href="#">kerstdienst</a>
15-09-2016	20:02	<a href="#">730:3</a>	God maakt alles nieuw op de mooiste dag;	<a href="#">9 oktober</a>
15-09-2016	20:02	<a href="#">730:2</a>	En als jouw gebed	<a href="#">9 oktober</a>
15-09-2016	20:02	<a href="#">730:1</a>	Bij de troon van God	<a href="#">9 oktober</a>
15-09-2016	20:02	<a href="#">730:Refrein</a>	Jezus, kom terug,	<a href="#">9 oktober</a>
15-09-2016	20:02	<a href="#">300:2</a>	Broken, I run to You,	<a href="#">9 oktober</a>
15-09-2016	20:02	<a href="#">300:Refrein</a>	I'm falling on my knees,	<a href="#">9 oktober</a>
15-09-2016	20:01	<a href="#">300:1</a>	Hungry, I come to You,	<a href="#">9 oktober</a>

### Systeemmeldingen